



**GOBERNACIÓN  
VALLE DEL CAUCA**

**OBSERVATORIO  
DE GENERO DEL VALLE DEL CAUCA**



**INFORME DE VIOLENCIA DE GENERO  
DEPARTAMENTO DEL VALLE DEL CAUCA  
CON CORTE DEL 01 ENERO AL 31 DE  
DICIEMBRE 2022 - 2023**


# OBSERVATORIO DE GÉNERO OGEN

La Gobernación del Valle del Cauca, en cabeza de la Secretaría de Mujer, Equidad de Género y Diversidad Sexual, con estadísticas del **Observatorio de Género, OGEN**, constituyen un escenario de medición que **recopila, procesa, analiza** y genera información veraz, precisa y confiable, desde la perspectiva de género y los enfoques diferenciales, sobre las realidades de hombres y mujeres que habitan el Valle del Cauca, contribuyendo a la **toma de decisiones** a la definición de acciones y al diseño e implementación de políticas públicas que generen avances en la **eliminación de las inequidades y desigualdades de género** que afectan particularmente a las mujeres y a personas del sector poblacional LGBTI.

# VIOLENCIA INTRAFAMILIAR

La **violencia intrafamiliar** consiste en el maltrato **físico, verbal** o **psicológico** que se presenta entre los miembros de una **misma familia**. Implica toda clase de acciones que **afecten el bienestar de la familia** y valores tales como: respeto a la vida, armonía psíquica y emocional y la integridad física y moral.

# CASOS DE VIOLENCIA INTRAFAMILIAR SEGÚN GÉNERO

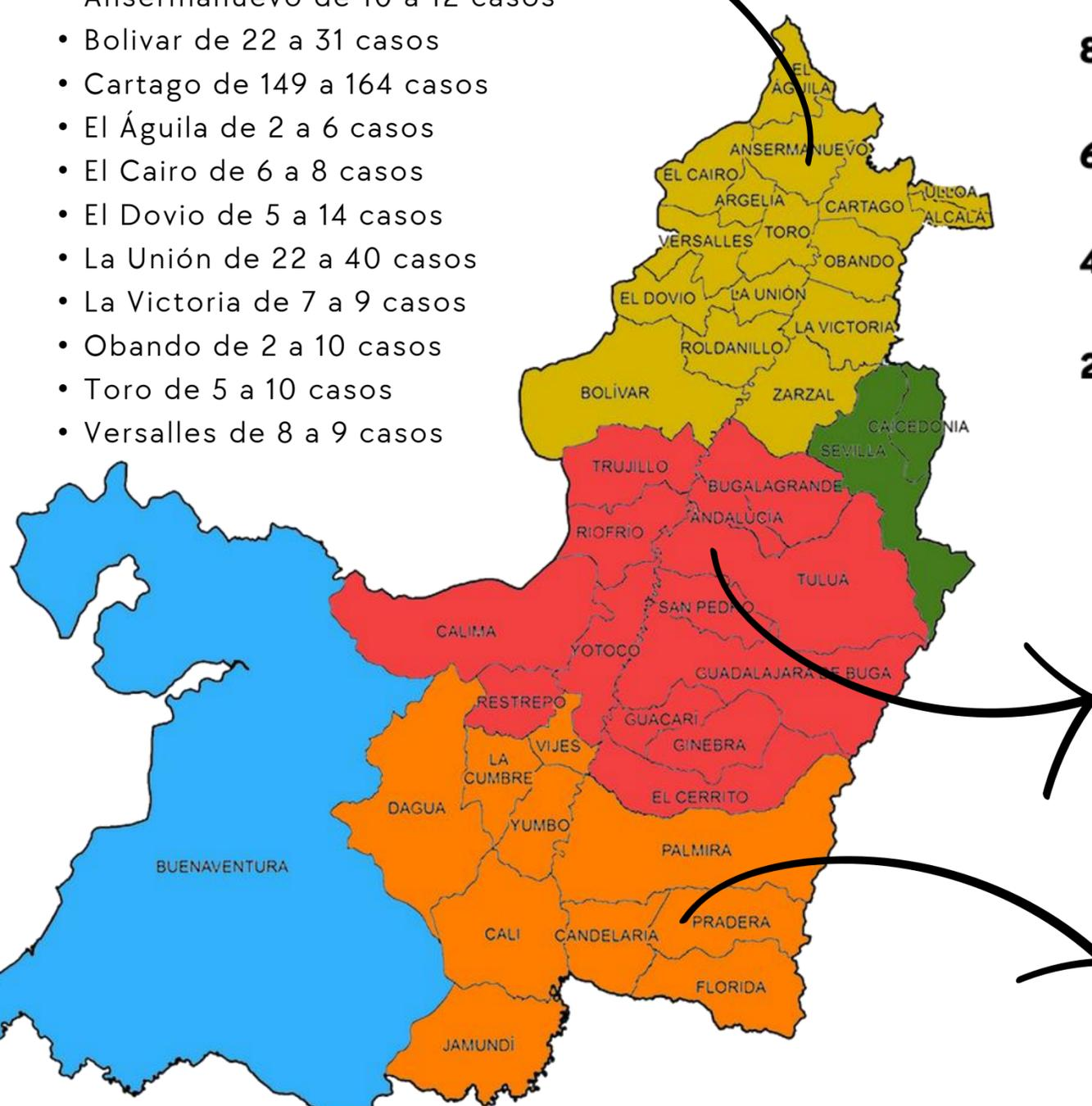


Por cada **10** personas víctimas de  
violencia intrafamiliar, **8** son **mujeres**

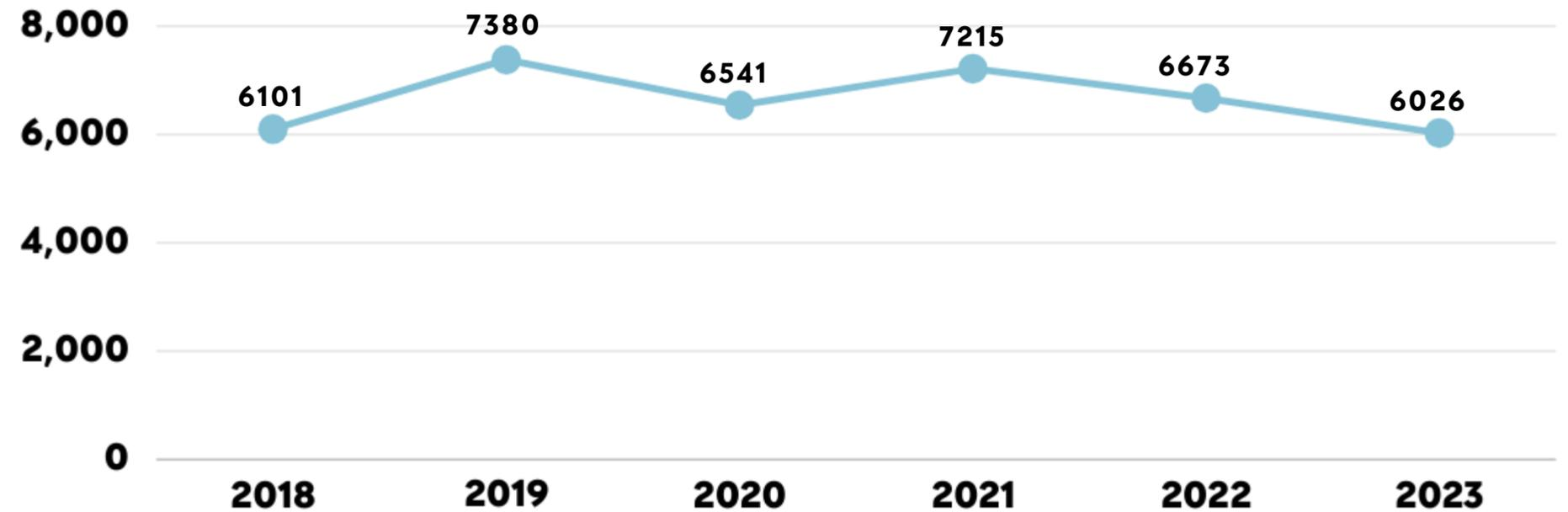
# PANORAMA DE CASOS DE VIOLENCIA INTRAFAMILIAR EN EL VALLE DEL CAUCA

## AUMENTOS SUBREGIÓN NORTE

- Alcalá de 9 a 11 casos
- Ansermanuevo de 10 a 12 casos
- Bolívar de 22 a 31 casos
- Cartago de 149 a 164 casos
- El Águila de 2 a 6 casos
- El Cairo de 6 a 8 casos
- El Dovio de 5 a 14 casos
- La Unión de 22 a 40 casos
- La Victoria de 7 a 9 casos
- Obando de 2 a 10 casos
- Toro de 5 a 10 casos
- Versailles de 8 a 9 casos



## CASOS DE VIOLENCIA INTRAFAMILIAR POR AÑO EN EL VALLE DEL CAUCA (2018-2023)



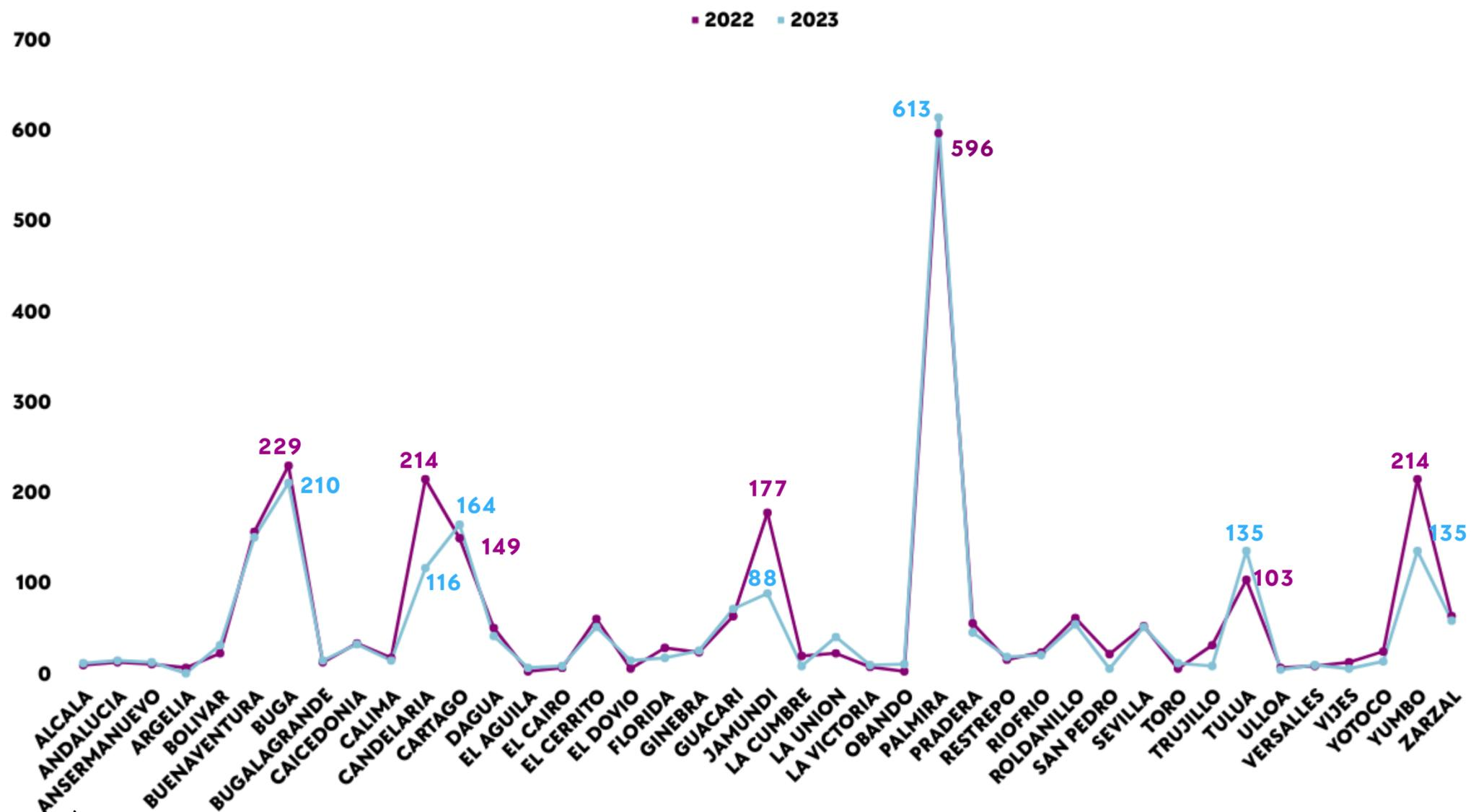
## AUMENTOS SUBREGIÓN CENTRO

- Andalucía de 12 a 14 casos
- Bugalagrande de 12 a 14 casos
- Ginebra de 23 a 25 casos
- Guacarí de 63 a 71 casos
- Restrepo de 15 a 18 casos
- Tuluá de 103 a 135 casos

## AUMENTOS SUBREGIÓN SUR

- Palmira de 596 a 613 casos

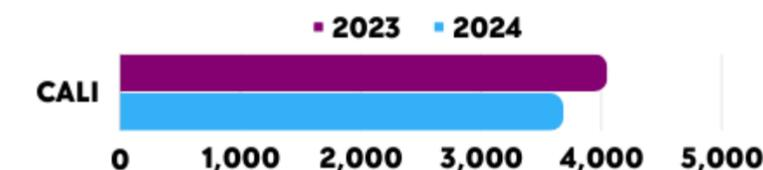
# CASOS DE VIOLENCIA INTRAFAMILIAR SEGÚN MUNICIPIO DE OCURRENCIA (2022-2023)



Si bien en totalidad de casos los municipios de la subregión norte no presentan mayoría por su densidad poblacional, en términos de % de variación, municipios como Obando (**400% +**), El Águila (**200% +**), El Dovio (**180% +**), Toro (**120% +**), La Unión (**82% +**), Bolívar (**41% +**), El Cairo (**33% +**).

## NÚMERO DE CASOS DE VIOLENCIA INTRAFAMILIAR POR SUBREGIÓN

	2022	2023
SUBREGIÓN NORTE	468	<b>524</b>
SUBREGIÓN CENTRO	633	<b>598</b>
SUBREGIÓN PACÍFICO	156	<b>150</b>
SUBREGIÓN SUR	5416	<b>4754</b>



En términos de VIF, el Distrito de Cali terminó el año **2022** con **4051 casos**, mientras que para el **2023** se registraron **365 casos menos**, para un total de **3686 casos**.

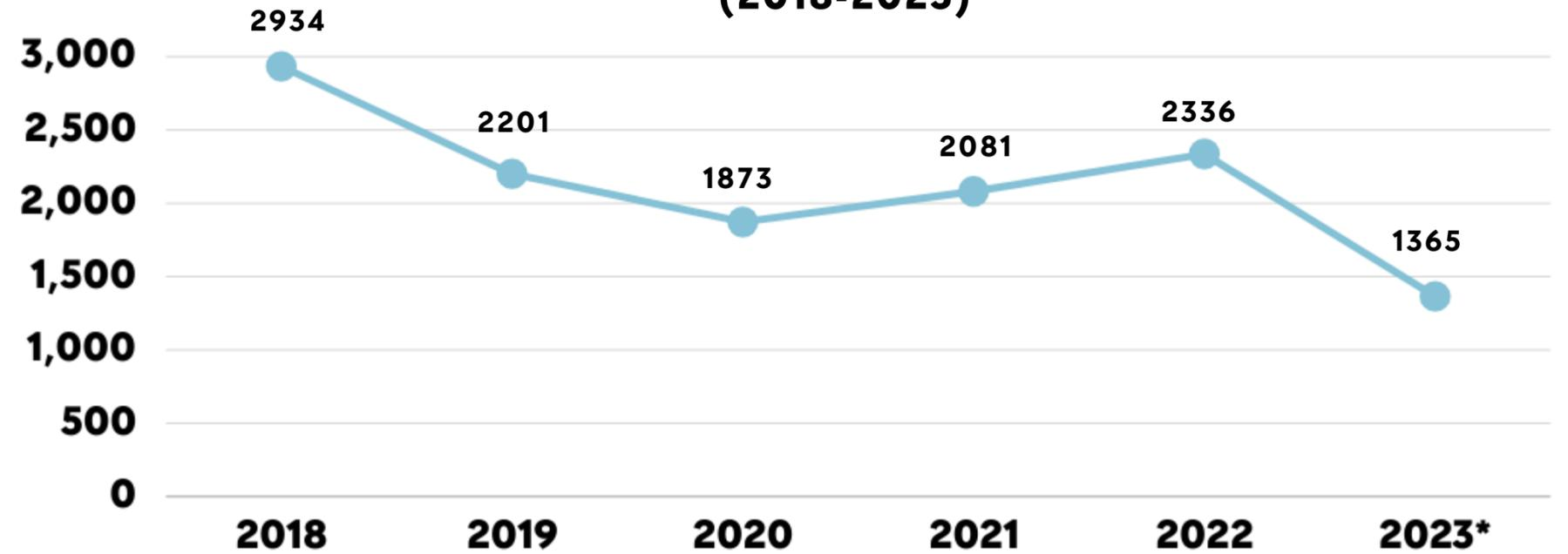
# DELITOS SEXUALES

Los **delitos sexuales** ocurren cuando se **obliga** a una persona a realizar **actividades sexuales sin consentimiento**, estos afecta a cualquier persona sin importar edad, sexo o vínculo.

# PANORAMA DE CASOS DE DELITOS SEXUALES EN EL VALLE DEL CAUCA

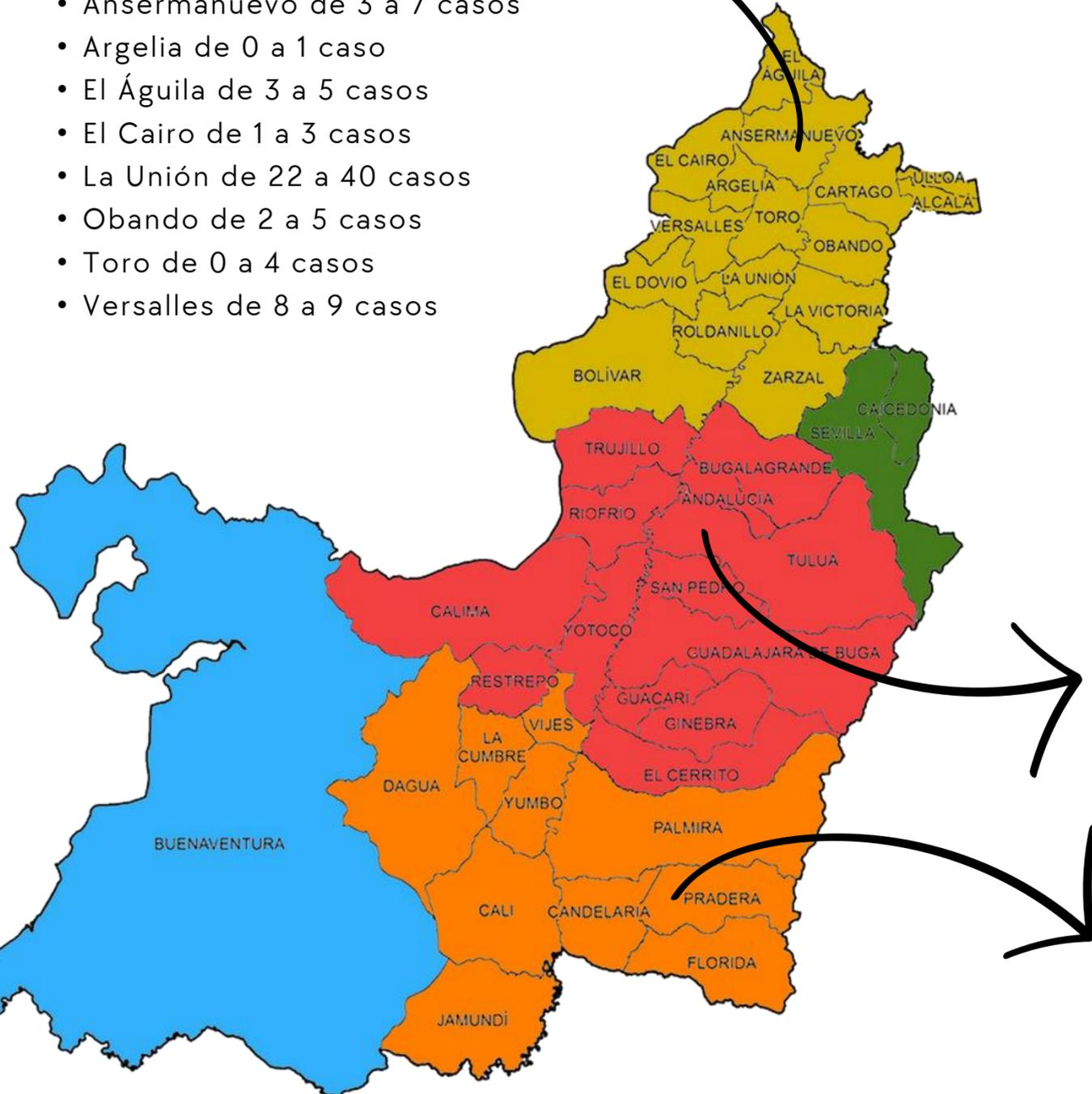
## CAUCA

CASOS DE DELITOS SEXUALES POR AÑO EN EL VALLE DEL CAUCA (2018-2023)



### AUMENTOS SUBREGIÓN NORTE

- Ansermanuevo de 3 a 7 casos
- Argelia de 0 a 1 caso
- El Águila de 3 a 5 casos
- El Cairo de 1 a 3 casos
- La Unión de 22 a 40 casos
- Obando de 2 a 5 casos
- Toro de 0 a 4 casos
- Versalles de 8 a 9 casos



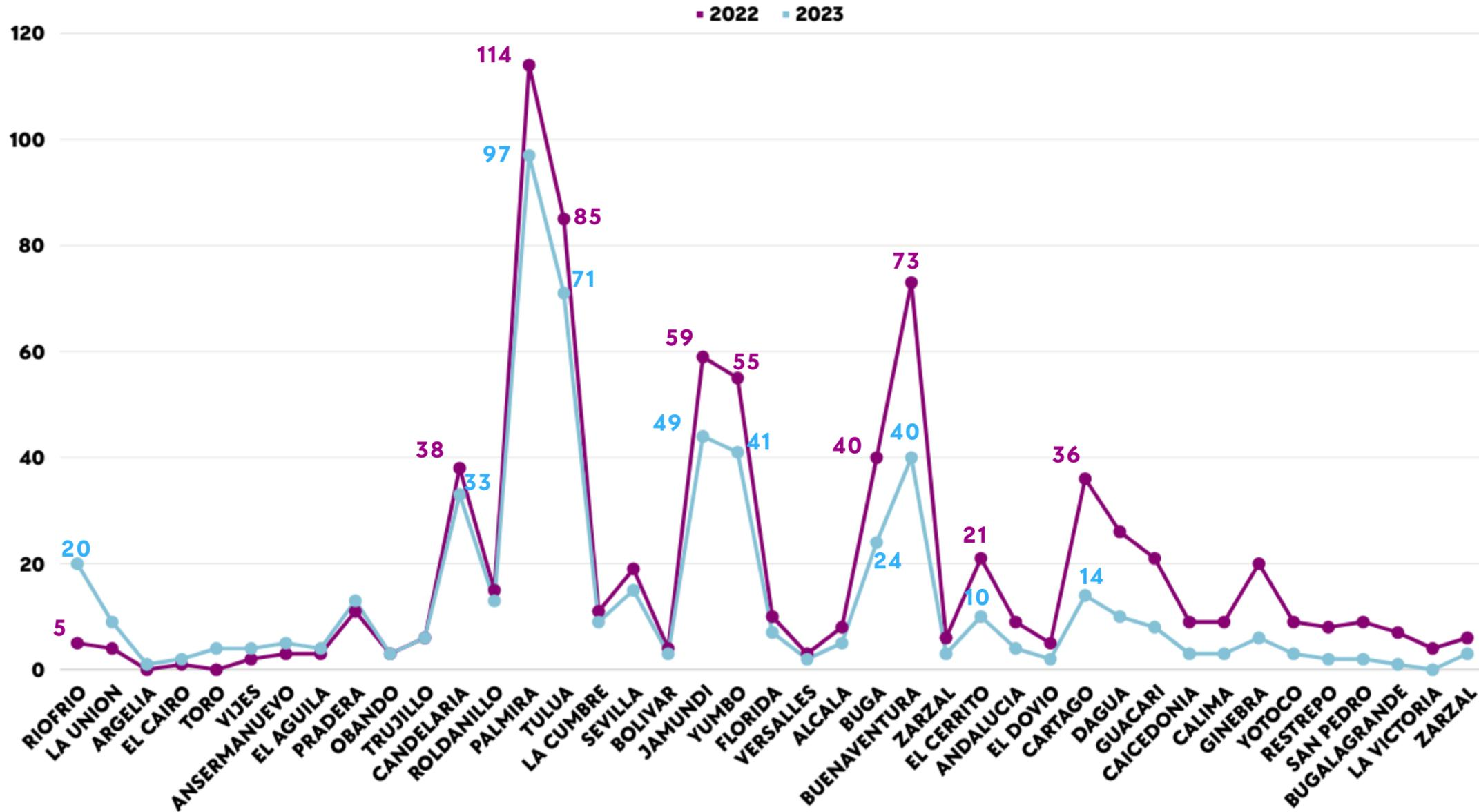
### AUMENTOS SUBREGIÓN CENTRO

- Riofrío de 5 a 20 casos
- Trujillo de 6 a 7 casos

### AUMENTOS SUBREGIÓN SUR

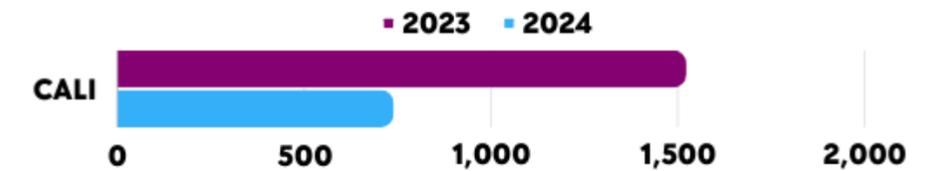
- Pradera de 11 a 18 casos
- Vijes de 3 a 6 casos

# CASOS DE DELITOS SEXUALES SEGÚN MUNICIPIO DE OCURRENCIA (2022-2023)



### NÚMERO DE CASOS DE DELITOS SEXUALES POR SUBREGIÓN

	2022	2023
SUBREGIÓN NORTE	141	102
SUBREGIÓN CENTRO	271	182
SUBREGIÓN PACÍFICO	86	54
SUBREGIÓN SUR	1868	1027



En términos de DS, el Distrito de Cali terminó el año **2022** con **1523 casos**, mientras que para el **2023** se registraron **783 casos menos**, para un total de **740 casos**.

# HOMICIDIOS DOLOSOS

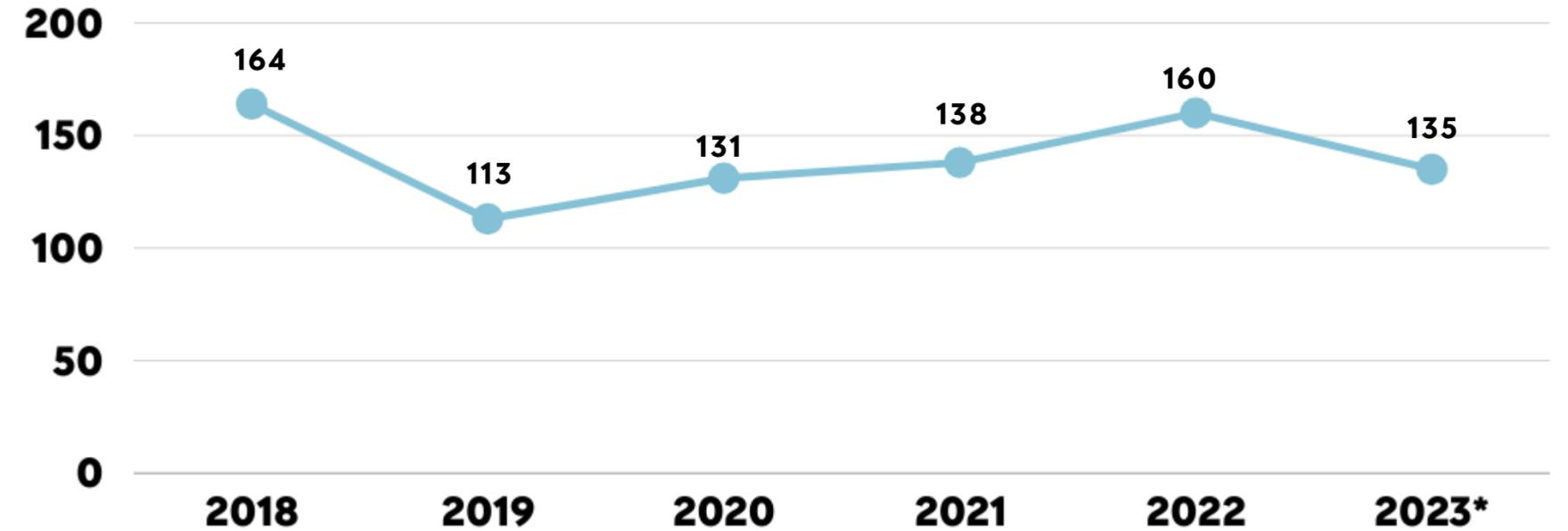
El **homicidio** se produce por el hecho de matar a otra persona, debiendo establecerse que el **homicidio doloso** se configura cuando el autor del delito lo ha efectuado con la **manifiesta intención de provocar la muerte**

# PANORAMA DE CASOS DE HOMICIDIOS DOLOSOS CONTRA MUJERES EN EL VALLE DEL CAUCA

## AUMENTOS SUBREGIÓN NORTE

- Ansermanuevo de 3 a 7 casos
- Argelia de 0 a 1 caso
- El Águila de 3 a 5 casos
- El Cairo de 1 a 3 casos
- La Unión de 22 a 40 casos
- Obando de 2 a 5 casos
- Toro de 0 a 4 casos
- Versalles de 8 a 9 casos

CASOS DE HOMICIDIOS DOLOSOS DE MUJERES POR AÑO EN EL VALLE DEL CAUCA (2018-2023)

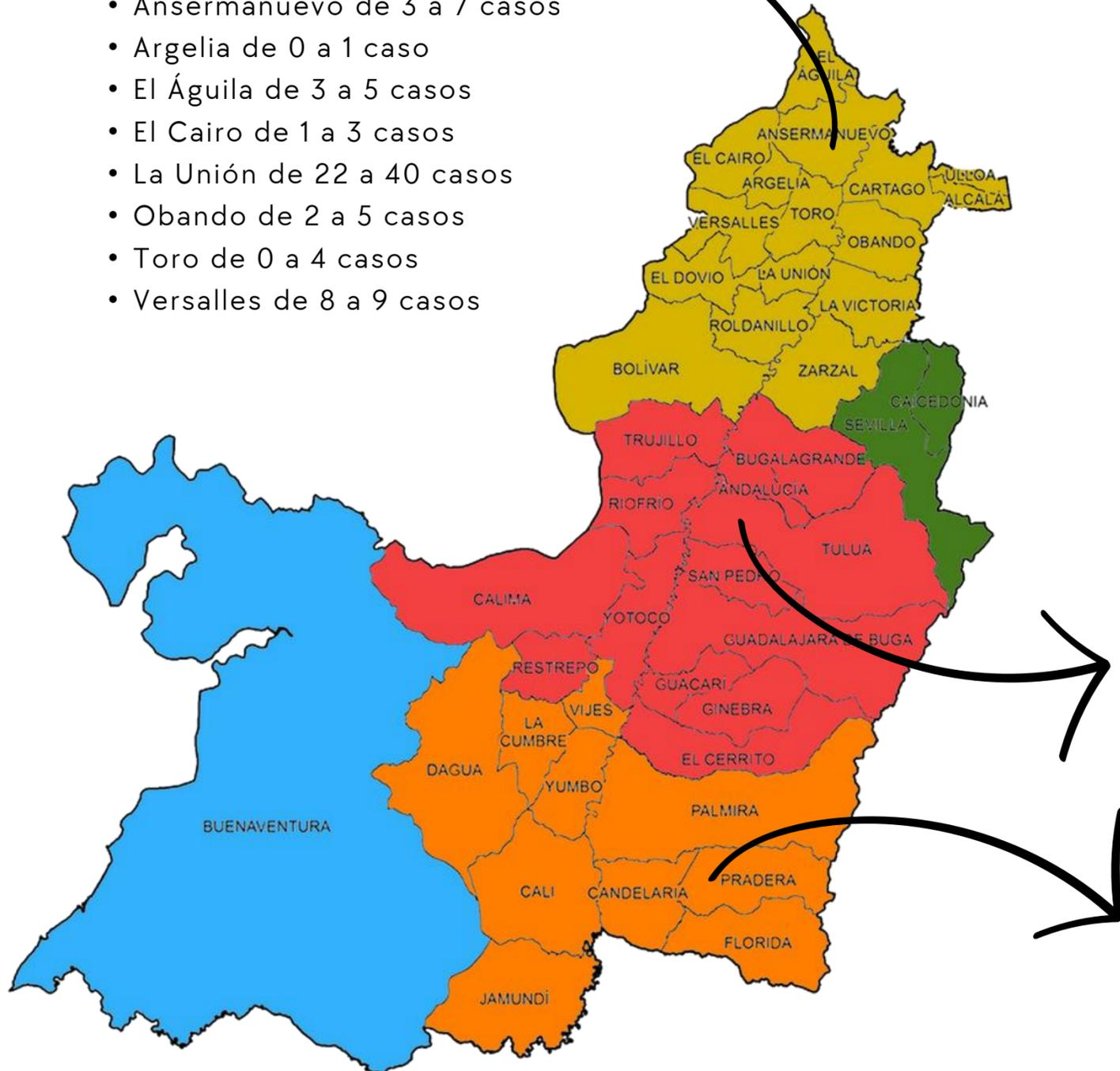


## AUMENTOS SUBREGIÓN CENTRO

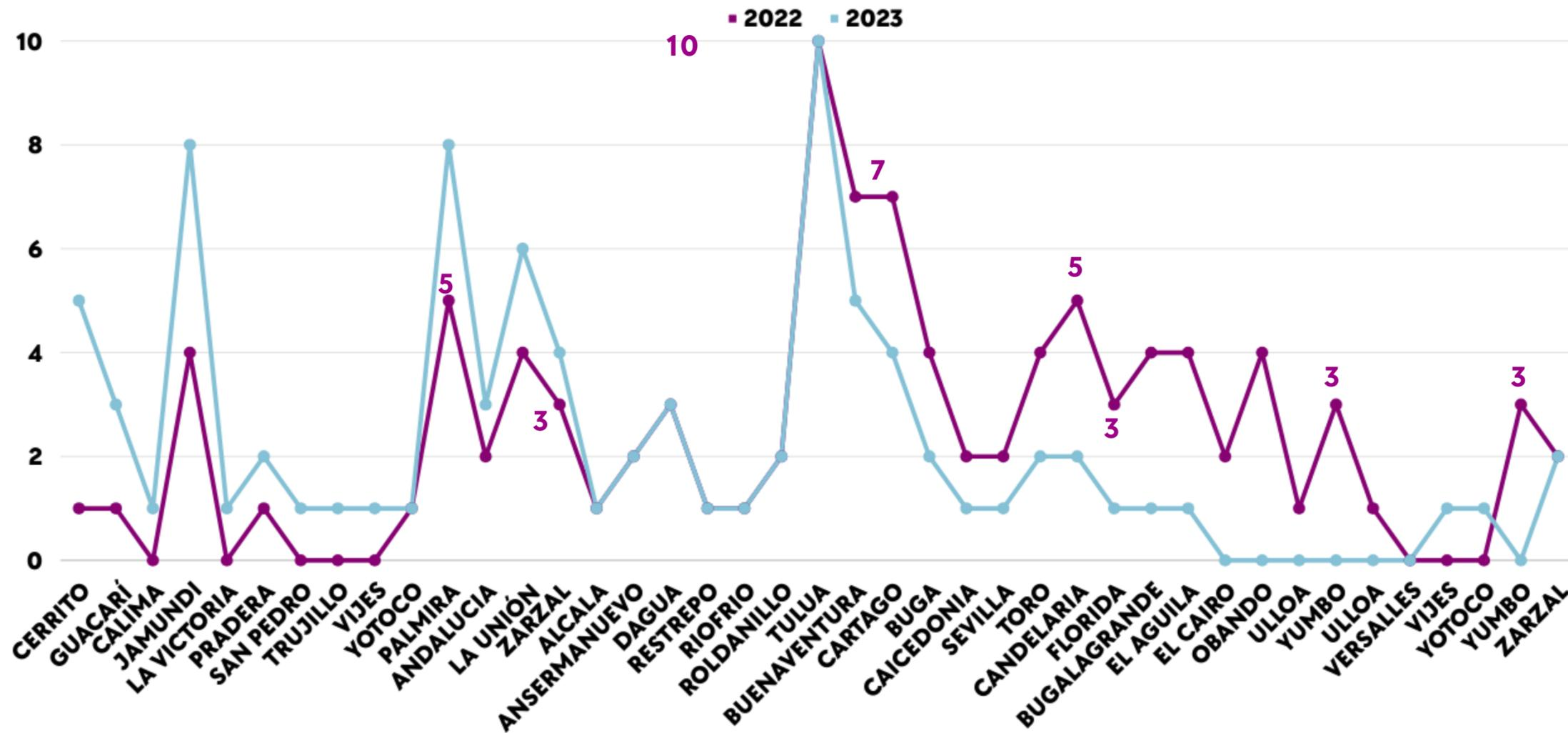
- Riofrío de 5 a 20 casos
- Trujillo de 6 a 7 casos

## AUMENTOS SUBREGIÓN SUR

- Pradera de 11 a 18 casos
- Vijes de 3 a 6 casos

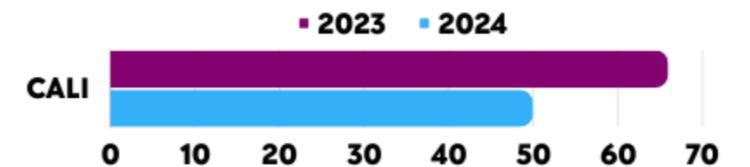


# CASOS DE HOMICIDIOS DOLOSOS CONTRA MUJERES SEGÚN MUNICIPIO DE OCURRENCIA (2022-2023)



NÚMERO DE CASOS DE HOMICIDIOS DOLOSOS POR SUBREGIÓN

	2022	2023
SUBREGIÓN NORTE	38	25
SUBREGIÓN CENTRO	25	30
SUBREGIÓN PACÍFICO	7	5
SUBREGIÓN SUR	90	66



En términos de HD, el Distrito de Cali terminó el año **2022** con **66 casos**, mientras que para el **2023** se registraron **16 casos menos**, para un total de **50 casos**.

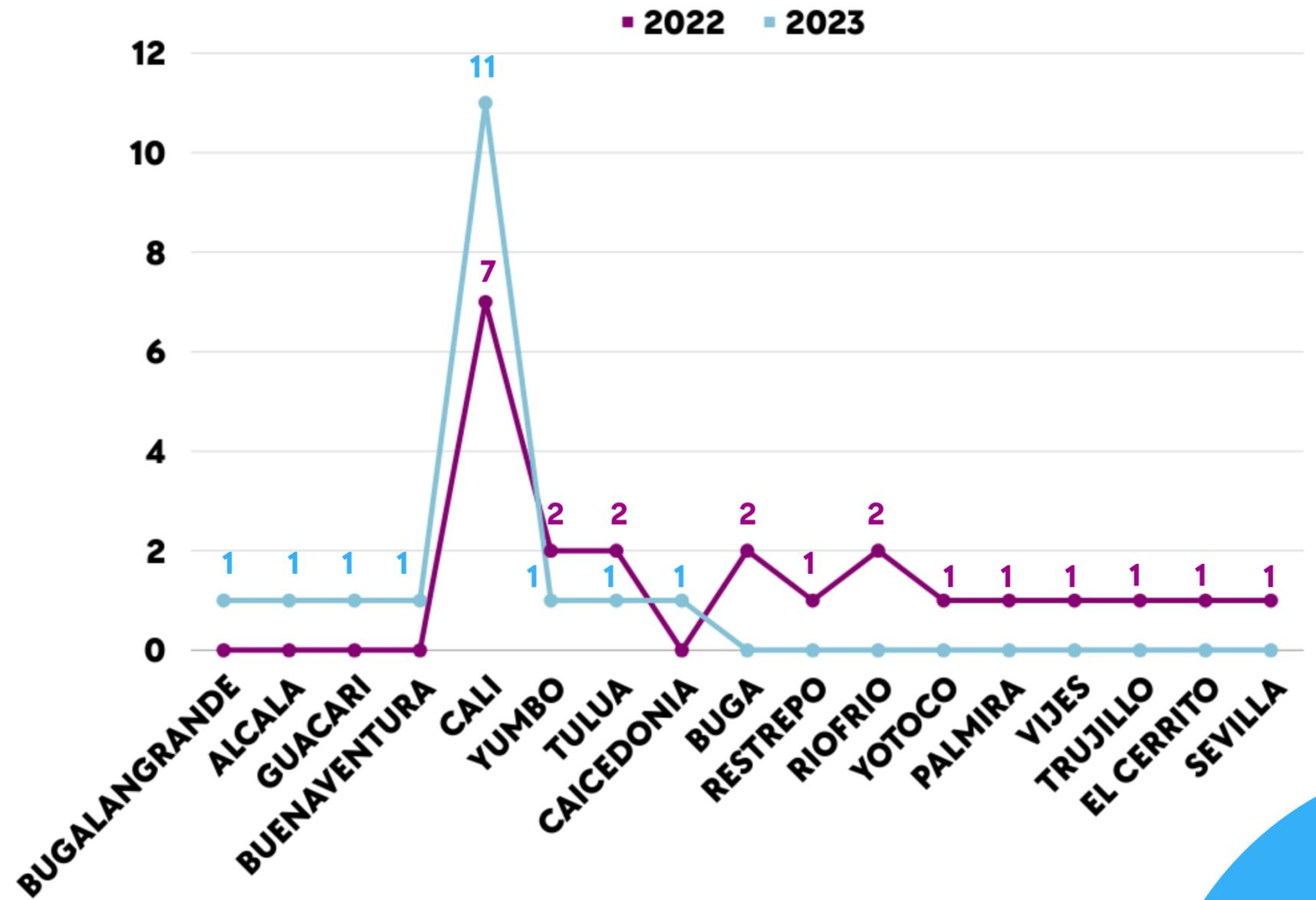
# FEMINICIDIOS

Los **feminicidios** se determinan según la causa de la **muerte a una mujer**, por su **condición de ser mujer** o por motivos de su **identidad de género**

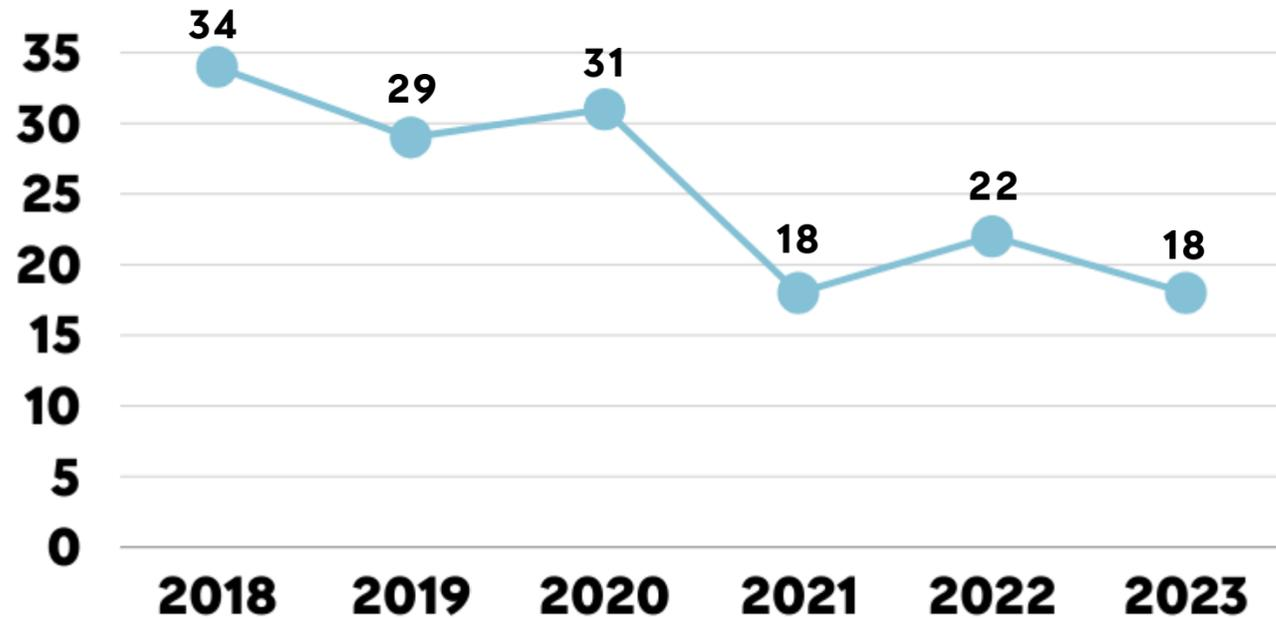
# PANORAMA DE FEMINICIDIOS EN EL VALLE DEL CAUCA



CASOS DE FEMINICIDIOS POR MUNICIPIO EN EL VALLE DEL CAUCA (2022 VS 2023)



CASOS DE FEMINICIDIOS POR AÑO EN EL VALLE DEL CAUCA (2018-2023)



# GRACIAS



**OGEN**



**GOBERNACIÓN  
VALLE DEL CAUCA**